



TOP Model

by Depesche

TU REVISTA CREATIVA



TU EXTRA:
DIVERTIDO JUEGO
DE PAREJAS



**¿ERES UNA
EXPERTA EN TOPModel?**

HTM

Ideas divertidas para
hacer manualidades
coloridas con cuentas
para planchar



**MI
DIARIO**

Louise está hecha un lío.
¿Acabará volviendo
al mundo TOPModel?

Test veraniego

Preguntas y
respuestas

Verano y diversión XL

Tendencias fashion



CAOS DE LA MODA

Candy y Fergie en París. Diseña
un look para una de las dos
supermodelos de TOPModel

**JUEGO
DIVERTIDO
100 %**

+ póster de verano
tamaño grande



YEAH: juego TOPModel chulísimo



FRASE TOPMODEL DEL MES:

LOS AMIGOS SON COMO LAS MARIPOSAS. HACEN LA VIDA MÁS BONITA.

CUENTAS

para planchar




Pequeñas, de muchos colores y muy divertidas, ¡así son las cuentas para planchar! Con la placa para fijar las cuentas, papel para horno y una plancha podrás diseñar fácilmente amuletos preciosos, llaveros y mucho más.

Necesitas:


Cuentas para planchar,
placa para fijar las cuentas,
papel para horno, plancha



En la página siguiente encontrarás plantillas para hacer diseños chulos con cuentas.




2.



Ve colocando las cuentas fila por fila siguiendo el patrón de la plantilla.

Así se hace:



Prepara la placa y selecciona las cuentas que vas a necesitar para hacer este motivo.

Consejo: Si la placa es transparente podrás colocarla directamente sobre las plantillas de la página siguiente.

3.



¡Atención!
¡Si usas objetos cortantes o punzantes, agua caliente y electricidad corres peligro de lesión! Deja que te ayude un adulto.

Coloca la placa con el diseño ya montado sobre una superficie plana y resistente y cubre las cuentas con papel para horno. Calienta la plancha a temperatura media y plancha el diseño dando pequeños movimientos circulares hasta que las cuentas se hayan soldado entre sí. Deja enfriar colocando encima una olla para evitar que el motivo se combe.

Atención: ¡Deja que un adulto te ayude a planchar!



TU EXTRA

¿ERES UNA EXPERTA EN TOPMODEL?

A Janet le gusta diseñar joyas, el animal preferido de Malia es el perezoso y a Fergie le encantaría viajar a la luna. Solo necesitas ser un poquito experta en TOPModel para saber qué cartas forman pareja. ¡Da la vuelta a las cartas y reúne todas las parejas que puedas!



DE 2 A 4 JUGADORES

NECESITÁIS:
Tus cartas TOPModel de las páginas centrales

INSTRUCCIONES:

1. PREPARACIÓN DEL JUEGO

Extraed las cartas del extra. Colocadlas boca abajo y mezcladlas bien.

2. ¿QUIÉN EMPIEZA?

Decidid quién va a empezar, por ejemplo, la más pequeña, la más bajita, la más mayor... Y jugad en el sentido de las agujas del reloj.

3. A JUGAR:

A quien le toque el turno debe dar la vuelta a **dos cartas**. Si las cartas forman **pareja**, el jugador o la jugadora se las queda y **vuelve a coger dos más**. Seguirá jugando la misma persona hasta que **levante dos cartas que no hagan pareja**. El turno pasa entonces al **siguiente jugador** que tendrá que descubrir igualmente dos cartas.

4. ¿QUIÉN GANA?

El juego termina al llegar a las **dos últimas cartas**. Entonces es el momento de hacer el recuento. Gana quien haya **conseguido reunir el mayor número de parejas**. 😊

¡YUHUUU!



CONSEJO:

¿No estás segura de si las cartas hacen pareja?


Observa el fondo: ¿Tienen el mismo color y el mismo dibujo? Cool, ¡tus cartas forman pareja!



Mi
DIARIO
by Louise

Querido diario:

¡Estoy hecha un lío!



Llevo ya un tiempo viviendo en la granja ecuestre de mi amiga Anny para ayudarle con los animales. Y estoy superbién aquí.


Pero hace unas semanas surgió espontáneamente hacer una sesión de fotos, ¡y eso me hizo acordarme taaanto de mi etapa como modelo de TOPModel! Fue tan bonito...



hello

SMILE

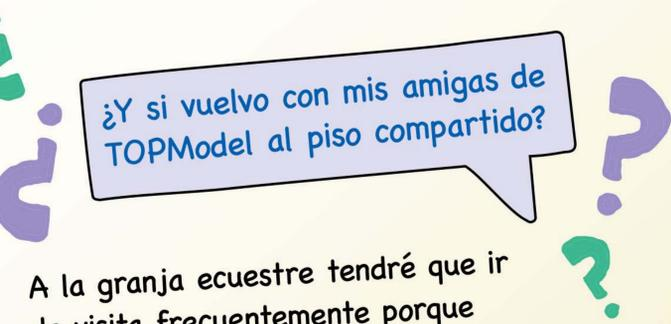
Pero empezaré por el principio para explicar bien lo que pasó: Fergie me llamó por teléfono para preguntarme si les podría hacer a ella y al equipo de fotografía un favor inmenso. La cosa es que habían contratado a Fergie como modelo de una nueva colección de ropa para montar a caballo. Pero su compañero de sesión fotográfica era un caballo joven y brioso que no se dejaba dominar.



Cuando Fergie me llamó, confiaba plenamente en que yo podría solucionarlo. Me pareció muy bonito por su parte. Es verdad que se me dan bien los caballos. Por eso dije que sí y me dispuse a hacer de modelo. Debe de ser que tengo la capacidad de tranquilizar a los caballos, ¡porque fue todo de maravilla! Nada, que tengo magia para los caballos, jiji.

¿Y cuál es el problema en todo esto? Me he dado cuenta de que extraño mucho más de lo que creía el mundo TOPModel, las sesiones de fotos y a mis amigas. Pero, por otro lado, aquí en la granja ecuestre tengo también otro hogar. Soy un mar de dudas...

¿Y si vuelvo con mis amigas de TOPModel al piso compartido?



A la granja ecuestre tendré que ir de visita frecuentemente porque aquí tengo a mi yegua Lola. ¿O sigo quedándome con Anny, ya que me he adaptado tan bien a esta vida?

Besos,
Louise

¡Participa! ¡Ayuda a Louise a tomar una decisión!

¿Debería regresar al mundo TOPModel o quedarse en la granja ecuestre?

Escríbele un correo electrónico personal a Louise con el asunto "Para Louise" a: redaccion@top-model.biz

O envíale una carta a:
Revista TOPModel • Asunto: "Para Louise"
c/ Corregidor Diego de Valderrábano, 1 • 28030 Madrid • ESPAÑA

Sinceramente, no sé qué hacer. ¿Podrías aconsejarme?



Louise